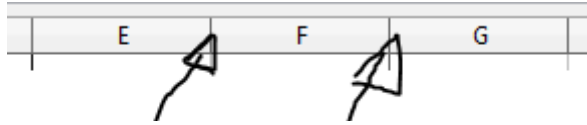
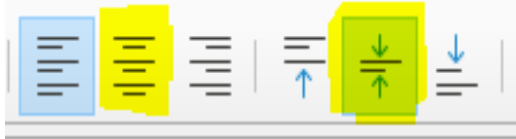


Mettre en forme un tableau

- ✓ Ajuster la hauteur des lignes et des colonnes



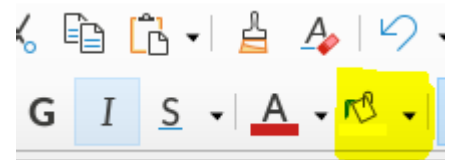
- ✓ Centrer le contenu des cellules horizontalement et verticalement



- ✓ Créer les bordures du tableau (après avoir sélectionné les cellules)



- ✓ Mettre une couleur d'arrière-plan aux titres des colonnes



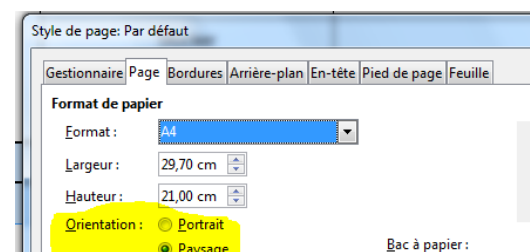
- ✓ Fusionner certaines cellules du tableau



- ✓ Formater comme monnaie les cellules contenant un prix en €



- ✓ Changer l'orientation de la page (Menu **Format** puis **Style de page** et onglet **Page**)



- ✓ Supprimer l'en tête et le pied de page (Menu **Format**)

