

# ORIENTER UN BÂTIMENT

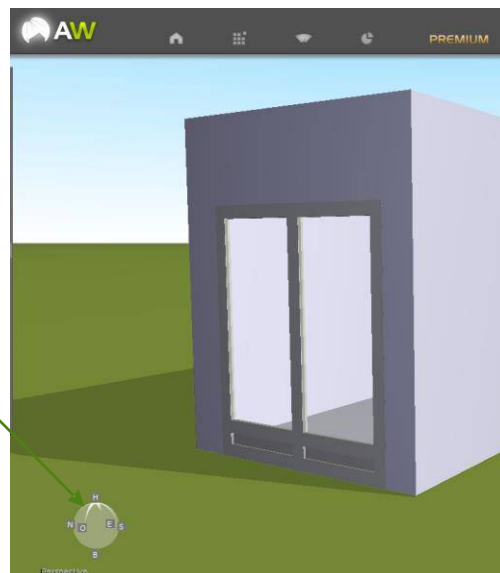


Le but est d'orienter un bâtiment pour une exposition des façades optimales

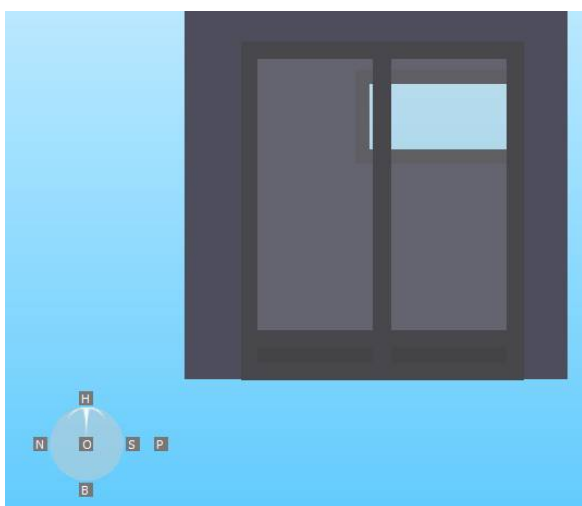
<https://fr.graitec.com/archiwizard/>

1

Cliquer sur le globe permet de passer d'une orientation à une autre et d'identifier comment les façades sont orientées

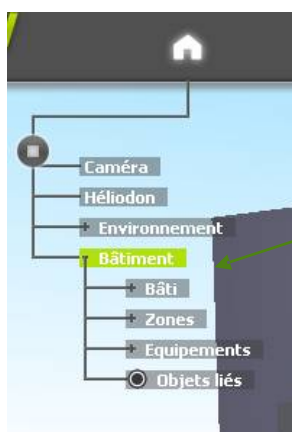


Dans cet exemple la porte fenêtre est orientée à l'ouest



2

Cliquer sur « P » pour revenir sur la vue en perspective



3

Pour modifier l'orientation du bâtiment faire un double-clic sur « bâtiment »

Orienter à 90°, 180° ou -90° pour changer l'orientation

